


3-1. ログイン／メニュー表示 (ID・パスワードでログイン)

1. ログイン画面を開く



- ① 鹿児島銀行スマートフォン専用アプリを
タップします。
→自動でトップページへ移ります



本ログインは、初回利用時に初回パスワード登録
の手続きが完了していることが前提です。

「2. はじめてのログイン (初回ログイン)」をご覧
いただきお手続きください。



- ② トップページの『eバンクサービス ログイン』
をタップ



「鹿児島銀行」とご
検索いただいで表
示された画面の場
合は、こちらからロ
グインしてください。



2. ログイン

docomo 4G 9:52 70%

リストへ

かぎん eバンクサービス PC

ログイン

●セキュリティ強化対策のお知らせ●
「メール通知パスワード」を無料でご利用いただけます。
詳細は[こちら](#)をご覧ください。

利用者ID(ご契約者番号)

ログインパスワード

※パスワードの大文字と小文字は区別されません。

ログイン

【関連リンク】
初めてログインされる方
ログインパスワードを忘れた方
ログイン認証停止をされる方

↑

- ③ 利用者ID（数字 10 桁）を入力
≫【ご契約カード裏面】

ご契約者名 鹿銀 太郎 様

①利用者ID
の緊急時確認番号 0 1 2 3 4 5 6 7 8 9
1 2 3 4

②インターネット 確認番号

	ア	イ	ウ	エ	オ
1	00	01	02	03	04
2	10	11			14
3	20	21			24
4	30	31	32	33	34
5	40	41	42	43	44

見本

●暗証番号やこのカードに記載の番号を、他人に知られないようご注意ください。

●このカードを他人に譲り、譲渡することはできません。

●このカードを紛失された場合は、すぐに「かぎん eバンクセンター」までご連絡ください。

●このカードを拾得された方は、次の連絡先までご連絡ください。
連絡先 0120-892-720

※旧カードは「ご契約者番号」と記載

- ④ ログインパスワードを入力
- ⑤ [ログイン] をタップ

3. お知らせの確認



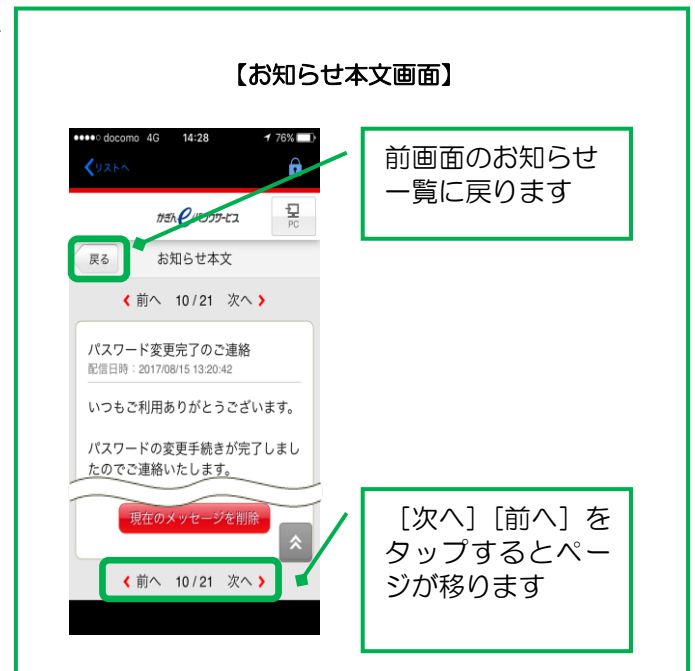
注意 !!

ログイン後、【大切なお知らせ】が表示されます。必ず内容を確認してください。

※大切なお知らせがない場合は、この画面は表示されません

※ログインパスワード変更のメッセージはパスワードを変更されるまで表示されます

- ⑥ お知らせ一覧から閲覧する行をタップし、本文を表示します



- ⑦ [次の画面へ進む] をタップするとトップページに移ります

4. トップページ



各サービスはメニューボタン
からご利用いただけます！！

⑧ トップページが表示されます
ご利用方法は以下のとおりです



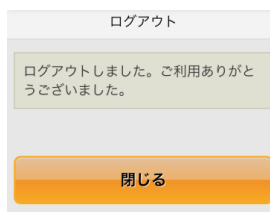
■メニュー表示

[メニュー]をタップすると各サービスがご利用いただけます



■ログアウト

[ログアウト]をタップしアプリを終了します



■ログイン履歴の照会 [前回ログイン日時]をタップ



【残高照会画面】

メニューの[残高照会]から
も同様の画面がご照会いただけます

詳細については
「4-1. 残高照会」を
ご覧ください



■お知らせの照会

[お知らせ]をタップ

